

















İTERAKTİF EĞİTİM
Geometrik Cisimler

1 - Modelleri yüzeylerine göre işaretleyiniz.

Model	Küre	Prizma
		
		
		
		
		
		
		
		
		
		
		

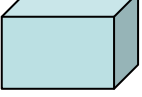
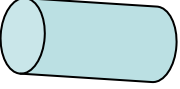
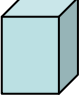




2- Tabloyu geometrik cisimlerin açınımlarına göre işaretleyiniz.

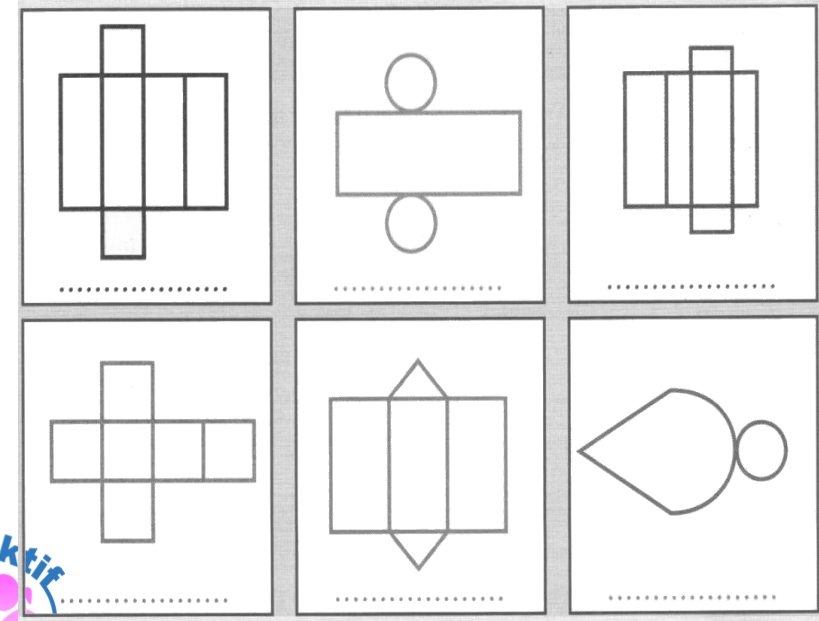
Açınımlar	Küp	Kare Prizma	Dikdörtgenler Prizması	Üçgen Prizma	Silindir	Koni
						
						
						
						
						



3- Aşağıdaki geometrik cisimlere ait bilgileri tamamlayınız.

4- Aşağıda açınımları verilen geometrik cisimlerin adlarını yazınız.

CİSİM	Adı	Köşe sayısı	Ayrit sayısı	Yüzey sayısı










Aşağıdaki tümcelerde boş bırakılan yerleri tamamlayınız.

- Tamamı karesel bölgelerden oluşan cisimlere diyoruz.
- Tamamı dikdörtgensel bölgelerden oluşan cisimlere diyoruz.
- İki tane üçgensel ve üç tane dikdörtgensel bölgeden oluşan cisimlere diyoruz.
- İki tane karesel ve dört tane dikdörtgensel bölgeden oluşan cisimlere diyoruz.
- Bir daire ve bir tane dairesel bölge parçasından oluşan cisimlere diyoruz.